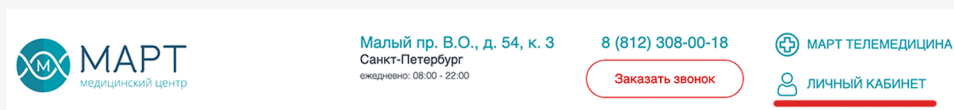



# Инструкция по использованию личного кабинета МЦ МАРТ

## 1. Регистрация

1.1. Перейдите на сайт [martclinic.ru](http://martclinic.ru) и нажмите на иконку личного кабинета:



версия для ПК



мобильная версия

1.2. Пройдите регистрацию, если вы ранее не пользовались личным кабинетом МАРТ

The image shows the login and registration form for the MART Personal Cabinet. It has a title 'ЛИЧНЫЙ КАБИНЕТ' (Personal Cabinet). There are input fields for 'Вход' (Login) and 'Пароль' (Password). Below the password field is a checkbox for 'Чужой компьютер' (Other computer) and a link for 'Забыли пароль?' (Forgot password?). A large blue button labeled 'Войти' (Login) is present. Below it, there is a link for 'другие способы входа' (Other ways to login) and the 'госуслуги' (Gosuslugi) logo. At the bottom, there is a red button labeled 'Впервые у нас?' (First time here?) and another red button labeled 'ЗАРЕГИСТРИРУЙТЕСЬ!' (REGISTER!).

1.2.1. По кнопке ЗАРЕГИСТРИРУЙТЕСЬ (нужно самостоятельно внести персональные данные, адрес и пароль)

или

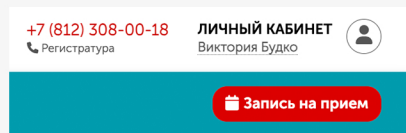
1.2.2. Войдите с помощью аккаунта в Госуслугах (данные заполнятся автоматически):

- нажмите "ГОСУСЛУГИ"
- войдите в личный кабинет
- нажмите кнопку Предоставить


# Инструкция по использованию личного кабинета МЦ МАРТ

## 2. Запись на приём

2.1. В личном кабинете нажмите красную кнопку Запись на приём



версия для ПК



мобильная версия

2.2. Выберите вид приёма:

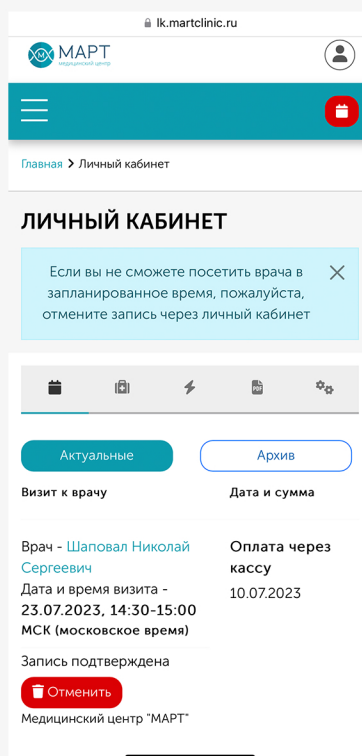
- “платные медицинские услуги”, если вы хотите посетить врача на очном приёме в клинике
- “телемедицина”, если вы хотите получить онлайн консультацию от врача клиники

2.3. Выберите специальность врача, к которому хотите записаться на приём

2.4. Выберите ФИО специалиста

2.5. Запишитесь на приём в удобные вам дату и время

2.6. Вам на электронную почту поступит уведомление об успешной записи на приём. Также информация с датой, временем и специалистом будет отображаться в разделе Визиты в личном кабинете



# Инструкция по использованию личного кабинета МЦ МАРТ

## 3. Отмена записи на приём

3.1. Если вы не сможете посетить врача в запланированное время, пожалуйста, отмените запись через личный кабинет.

Для этого нажмите кнопку Отменить в разделе Визиты и выберите Подтвердить

[Главная](#) > Личный кабинет

### ЛИЧНЫЙ КАБИНЕТ

Визиты

Результаты

Диагностика

Документы

Настройки

Актуальные

Архив

Визит к врачу	Статус	Сумма	Дата создания записи
Врач - Шаповал Николай Сергеевич Дата и время визита - 23.07.2023, 14:30-15:00 МСК (московское время) Медицинский центр "МАРТ"	Запись подтверждена <div>Отменить</div>	Оплата через кассу	10.07.2023


# Инструкция по использованию личного кабинета МЦ МАРТ

## 4. Получение результатов

4.1. Чтобы скачать результаты посещения специалистов, исследований, зайдите в личном кабинете в раздел Результаты







4.2. Выберите интересующий документ и нажмите кнопку Загрузить - скачивание документа начнётся автоматически

### ЛИЧНЫЙ КАБИНЕТ

Визиты	Результаты	Диагностика	Документы	Настройки
Прием	Врач	Дата приема		
Дополнительное обследование  Загрузить	ADMIN	10.07.2023 Медицинский центр "МАРТ"		

версия для ПК

### ЛИЧНЫЙ КАБИНЕТ

    	
Прием	Дата приема
Дополнительное обследование  Загрузить	10.07.2023 ADMIN Медицинский центр "МАРТ"

мобильная версия